

REGISTRARSI SU F.A.M.E. PASSO PER PASSO PER UTENTI AZIENDALI DELLE EMITTENTI TELEVISIVE (BCU)

Prima di iniziare...

Cos'è F.A.M.E.?

F.A.M.E. – Football Administration and Management Environment (Ambiente di amministrazione e gestione calcistica) – è una piattaforma integrata concepita per gestire le esigenze di amministrazione e gestione calcistica della UEFA.

I rappresentanti di media ed emittenti che desiderano richiedere gli accrediti per le fasi finali dei tornei, dei sorteggi, dei congressi o delle finali delle competizioni UEFA destinate alle squadre di club devono eseguire la registrazione sulla nuova piattaforma online per ottenere nome utente e password di accesso al rispettivo portale.

Il portale BROADCASTERS su FAME è destinato a:

- Troupe radiofoniche/televisive (commentatori, reporter, tecnici, cameraman, produttori)

Le responsabilità degli utenti aziendali delle emittenti sono le seguenti:

1. Immettere tutte le informazioni sull'organizzazione nel portale F.A.M.E.
2. Richiedere accrediti e prenotazioni per i media (biglietti, pass per i parcheggi, dispositivi di accesso supplementari e così via) per gli eventi UEFA per conto dei colleghi, perché non possono registrarsi come utenti individuali
3. Mantenere aggiornate le informazioni registrate del personale dell'azienda
4. Trasmettere le informazioni al personale dell'azienda

Requisiti tecnici

Per utilizzare la piattaforma F.A.M.E. è necessario un computer dotato di uno dei seguenti sistemi operativi e browser:

Windows XP, Vista, Windows 7 con Internet Explorer 7 o versione successiva, Firefox 3.5 (o versione successiva), Google Chrome
Mac OSX con Firefox 3.5 (o versione successiva), Safari 5.x

Il funzionamento ottimale della piattaforma F.A.M.E. si ottiene con i seguenti sistemi operativi e browser:

Windows 7 – Internet Explorer 8.x
Windows 7 – Firefox 3.6.x
Mac OS X – Safari 5.x

Portale F.A.M.E. – Termini e condizioni per la tutela dei dati personali e dell'utente

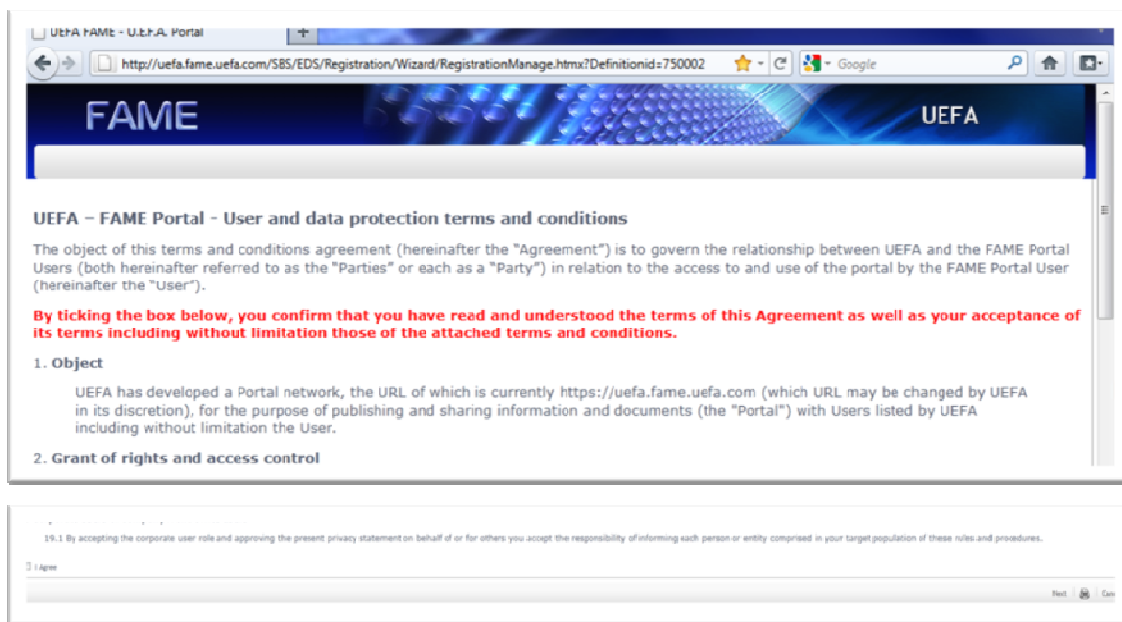
I nuovi utenti della piattaforma F.A.M.E. devono accettare Termini e condizioni per la tutela dei dati personali e dell'utente del portale F.A.M.E. online quando eseguono l'accesso all'applicazione.

Eseguire la registrazione come utente F.A.M.E.

Per richiedere un accredito o una prenotazione per i media per se stessi o per un membro del personale della propria organizzazione è necessario effettuare innanzitutto la registrazione.

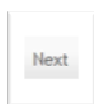
Per eseguire questa operazione, aprire una finestra del browser e digitare il seguente indirizzo:

<http://www.uefa.com/TVCUFAMRegistration>



The screenshot shows a web browser window with the URL <http://uefa.fame.uefa.com/585/EDS/Registration/Wizard/RegistrationManage.htm?Definitionid=750002>. The page features a header with 'FAME' and 'UEFA' logos. The main content area is titled 'UEFA - FAME Portal - User and data protection terms and conditions'. It explains the purpose of the agreement and states: 'By ticking the box below, you confirm that you have read and understood the terms of this Agreement as well as your acceptance of its terms including without limitation those of the attached terms and conditions.' Below this, there are sections for '1. Object' and '2. Grant of rights and access control'. At the bottom, there is a checkbox labeled 'I Agree' and a 'Next' button.

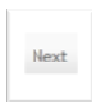
Leggere e accettare "F.A.M.E. Portal - User and data protection terms and conditions" (Portale F.A.M.E. - Termini e condizioni per la tutela dei dati personali e dell'utente) spuntando la casella a



sinistra e facendo clic su .

Nella pagina successiva è necessario immettere i propri dati personali e le informazioni relative al documento di identità.

Scegliere "TV - Broadcaster" (Emittente televisiva) dal menu a discesa e selezionare la sotto-



categoria. Quindi fare clic su .



FAME **UEFA**

Welcome to the UEFA on-line information system.

To register please fill in the requested information paying special attention to the contact details provided.
Once your registration has been accepted, you will receive an email confirming your personal data.

Personal Information

Surname * First Name *

Title Date of Birth *  
(dd/mm/yyyy)



Nationality * [Select]



Place of Birth * Country of Birth * [Select]

Gender * ☐ M ☐ F

Identification Document

Type * [Select]

Number * Issued on *  
(dd/mm/yyyy)

Issued by * Expiration *   ☐ Never Expires
(dd/mm/yyyy)

Classification

Category * [Select]

Subcategory * [Select]

[Next](#) [Cancel](#)



Fare clic su "Employee" (Dipendente); quindi fare clic su "..." per scegliere l'organizzazione che si rappresenterà nel corso dell'evento:

FAME **UEFA**

Position

☒ Employee ☐ Freelance

Company Represented

☒ Existing Organisation  

☐ Other Organisation. Please insert data

[Next](#) [Cancel](#)

Si apre una finestra pop-up che consente di immettere il nome dell'organizzazione; quindi fare clic su "Search" (Cerca). Quando l'organizzazione per cui si lavora compare nell'elenco, fare clic sulla casella posta accanto all'organizzazione; quindi fare clic su "Select" (Seleziona):

Organisation Selection

Name: Country: Close

Advanced | Clear | Results per Page: 15 Search

Select:

Name	Status	Country	Phone	Email	Web Address
<input checked="" type="checkbox"/> .ch	Active	Switzerland	+41 058 680 4535		
<input type="checkbox"/> CH.MEDIA	Active	Switzerland	+41227967391		
<input type="checkbox"/> chacara photography	Active	Netherlands	0629567968		
<input type="checkbox"/> Champion magazine	Active	Russia	+7 495 9028065		
<input type="checkbox"/> Champion Media Group	Active	England	+447772625556		
<input type="checkbox"/> CHAMPION NEWSPAPERS	Active	Nigeria	23414525807		
<input type="checkbox"/> Championat.Ru	Active	Russia	+7 495 980 8068		
<input type="checkbox"/> Champions Japan From One Co. Ltd.	Active	Japan	+81 3 3523 7131		
<input type="checkbox"/> Champions	Active	United Kingdom			
<input type="checkbox"/> Champions Radio	Active	Hungary	+36305259155		
<input type="checkbox"/> ChampionsDay	Active	Greece	+30 210 8199000		
<input type="checkbox"/> Channel 4 News, ITN	Active	United Kingdom	+44 207 438 3000		
<input type="checkbox"/> channel 99	Active	Israel	+972522604828		
<input type="checkbox"/> Channel One Russia	Active	Russia	+74956151023		
<input type="checkbox"/> ChannelParks	Active	Spain	+34 609925992		

Se l'organizzazione non è ancora inclusa in F.A.M.E., è necessario crearla nel database; fare clic su

"Other Organisation. Please insert data" (Altra organizzazione. Inserire i dati) e quindi su Next.

FAME UEFA

Position:

Company Represented:

☐ Existing Organisation ☒ Other Organisation. Please insert data

Next Cancel

Tenere presente che se si inizia a collaborare con una diversa organizzazione, è necessario inviare immediatamente una notifica in tal senso per consentirci di modificare il profilo corrispondente.

Durante l'immissione delle informazioni di contatto, prestare attenzione al formato del numero di telefono:

+ prefisso internazionale prefisso locale numero di telefono locale: per esempio: +41 555 1111



Fare clic su  per inviare le informazioni personali.

The screenshot shows the 'Contact' section of the FAME registration form. It includes fields for Email, IP, Name, Phone, Address, City, State, and Postcode. A 'Next' button is visible at the bottom right.

Scegliere il nome utente tra le opzioni proposte o creare un nome utente personalizzato selezionando "other" (altro) e immettendo il nome utente preferito.

The screenshot shows the 'Username and Password' section of the FAME registration form. It includes a list of suggested usernames: Tester.Test, TesterTest, T.Test, TTest, Tester.Test11, and other. A red arrow points to the 'other' option. Below the list, there are two password fields: Password and Confirm Password. A red arrow points to the Confirm Password field. A 'Next' button is visible at the bottom right.

Creare la password tenendo in considerazione i requisiti e digitarla nuovamente nel secondo campo per confermarla.

IMPORTANTE

La password deve contenere almeno 6 caratteri, una lettera maiuscola e un carattere numerico. Per esempio:

Calcio123

È consigliabile conservare i dati di accesso in un luogo sicuro ma facilmente accessibile in modo da riutilizzarli per l'accesso successivo.



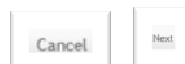
Fare clic su  per inviare i dati personali.

Verificare le informazioni per assicurarsi che siano corrette, digitare il codice di sicurezza e quindi fare



clic sull'icona di salvataggio .

Se è necessario tornare al passaggio precedente per correggere/modificare alcune informazioni,



fare clic su "Cancel" (Annulla) per tornare alla pagina precedente.

FAME UEFA

Personal Information

Surname	Test
First Name	Test
Title	
Date of Birth	01/01/2011
Place of Birth	Italy
Gender	M
Nationality	Italy
Category	Media
Subcategory	Journalist Press

Identification Document

Type	Passport
Issued on	01/01/2010
Expiry date	31/12/2015
Issued by	ITA
Valid	Yes

Organization Details

Position	Employee
Name	John
Type	Media
Street	Thurgate House 80
City	Berlin
Postal code	10119
Country	Switzerland
Phone	+41 78 480 4000
Web Address	http://www.pbs.ch
Mobile	

Contacts and Address

Email	
Phone	+41 78 480 40 40
Mobile	+41 78 480 40 40
Street	Rue de St. Georges 1
City	Geneve
Postcode	1204
Country	Switzerland

User Details

Username	Test@fame.ch
----------	--------------

Security Check

For security reasons please enter the code shown above: 



Una volta salvate le informazioni, si apre una finestra pop-up che conferma che la registrazione è riuscita:



In questa finestra viene confermata l'avvenuta registrazione nel database F.A.M.E. ma **non la richiesta di accredito**.

Una volta inviate le informazioni personali, un messaggio e-mail viene inviato automaticamente all'indirizzo e-mail fornito con i dati personali per confermare la ricezione della registrazione e informare che la richiesta di registrazione sarà elaborata.

Una volta che l'UEFA abbia approvato la registrazione dell'utente su F.A.M.E. , l'utente riceverà un messaggio e-mail di conferma che convalida l'account F.A.M.E. e fornisce informazioni dettagliate su come accedere al portale F.A.M.E. Media.

Grazie per l'interesse dimostrato nei confronti delle competizioni UEFA.

Il team UEFA Media Accreditations